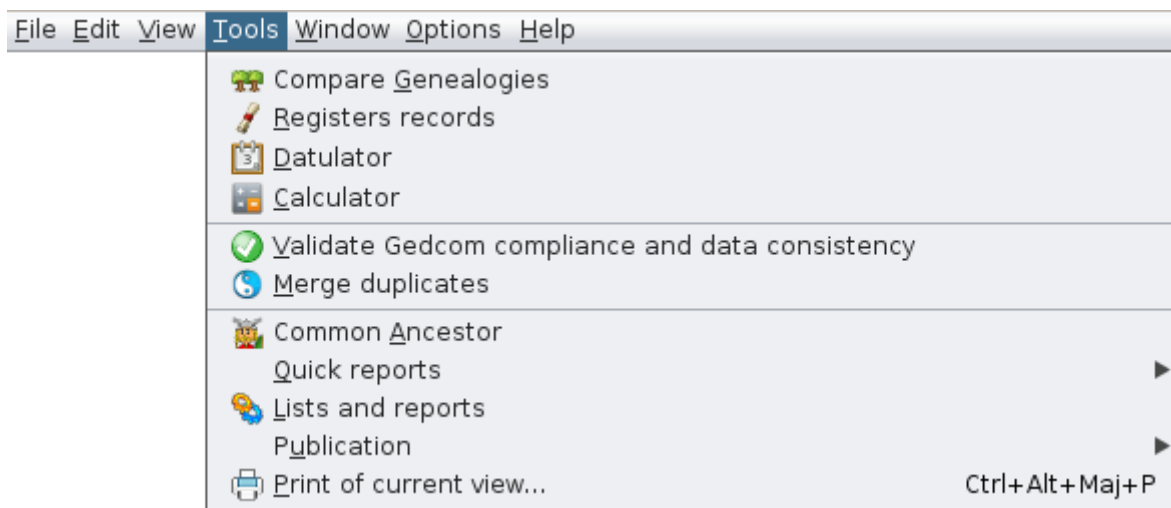


# Menú Herramientas

Este menú reagrupa todas las herramientas **para explorar, manipular y analizar datos genealógicos**.



Cada una de estas acciones se describe a continuación.

Cuando la acción tiene su propia página de descripción - está en negrita - haga clic en ella para obtener todos los detalles.

Algunas acciones del menú solo se aplican a la **genealogía seleccionada** y, por lo tanto, solo estarán disponibles si hay una abierta. De lo contrario, aparecerán atenuados. Para habilitarlos, abra una genealogía.

## Comparar Genealogías

Compara genealogías que tienes o que están en poder de otros usuarios, para encontrar áreas geográficas comunes, con ciudades y apellidos similares, y eventos similares.

## Registros de registros

Le permite ingresar certificados directamente desde registros, o usar registros digitalizados, para recuperar registros (nacimiento-matrimonio, defunción, otros) e integrarlos en su genealogía.

## Datulador

Le ayuda a calcular fechas a partir de intervalos de fechas para el mismo o diferentes calendarios. Muy útil cuando necesita estimar las fechas de búsqueda a partir de certificados ya encontrados.

## Calculadora

Muestra una calculadora sencilla para no tener que buscar una externa.

---

## Validar el cumplimiento de Gedcom y la coherencia de los datos

Detecta incumplimientos del estándar Gedcom y anomalías en la genealogía.

## Fusionar duplicados

Identifica entidades duplicadas y las fusiona.

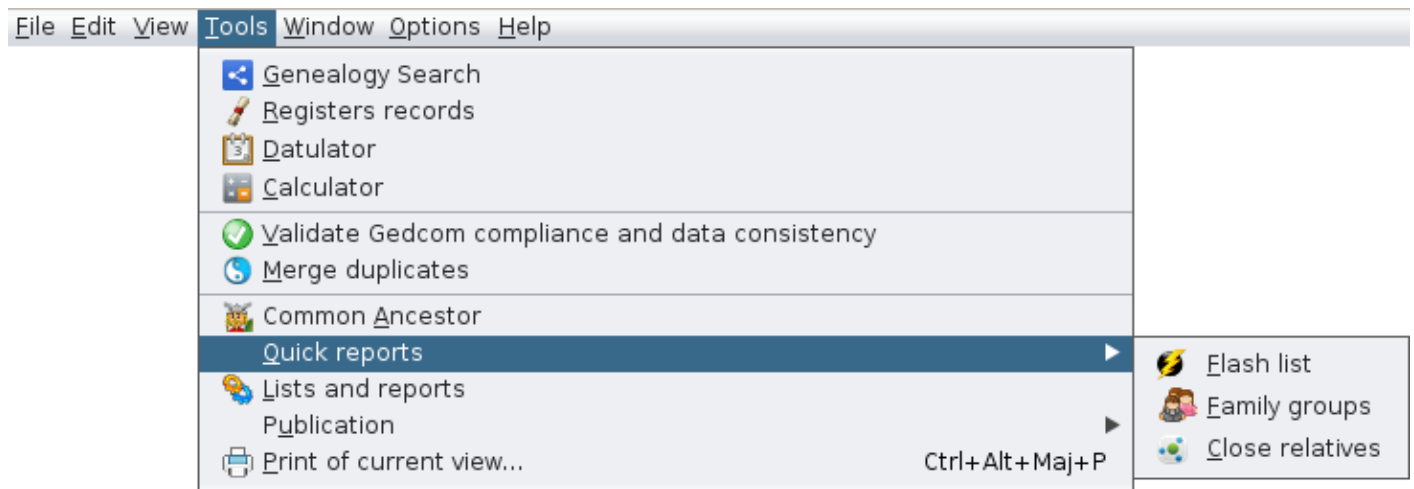
---

## Antepasado Común

Identifica ancestros comunes entre dos individuos en la genealogía.

# Informes Rápidos.

Ejecuta informes directamente desde el menú.




## Lista Flash


Ejecuta el informe **Flash List** de la persona seleccionada.


## Grupos Familiares

Ejecuta el informe **Grupos Familiares**. Este informe proporciona los grupos de individuos que están relacionados entre sí a través de vínculos familiares o vínculos asociativos.

Se ofrece un resumen de la información para cada grupo resultante.

El botón de selección  permite seleccionar grupos o subgrupos, exportarlos o mostrarlos. También es posible mostrar generaciones de grupos.

El botón de exportación  permite exportar cada grupo individualmente a un archivo Gedcom independiente.

El botón de marca  permite marcar o desmarcar todos los grupos con la etiqueta de usuario **\_FAMILY\_GROUP** y el nombre del grupo.

## Parientes Cercanos

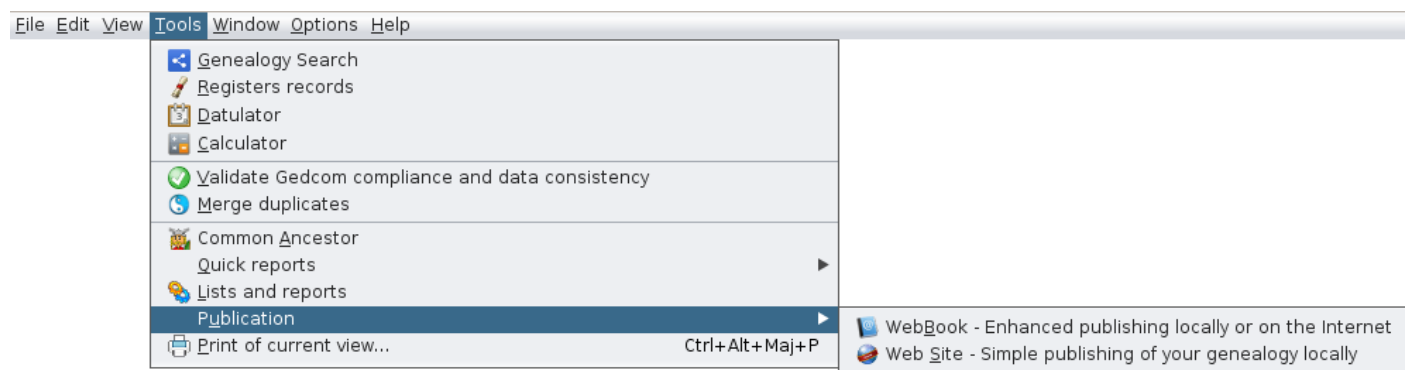
Ejecuta el informe **Parientes Cercanos**.

# Listas e Informes

Proporciona las **Listas y los Informes** de Ancestris, un gran conjunto de informes que puede utilizar en su genealogía, además de los descritos anteriormente.

## Publicación

Publica su genealogía en un archivo o en Internet, en formato de página web. Ancestris propone dos posibilidades diferentes.



## Libro Web

Genera una genealogía en forma de múltiples páginas web, localmente o en un servidor remoto.


## Sitio Web

Genera páginas de sitios web simples.

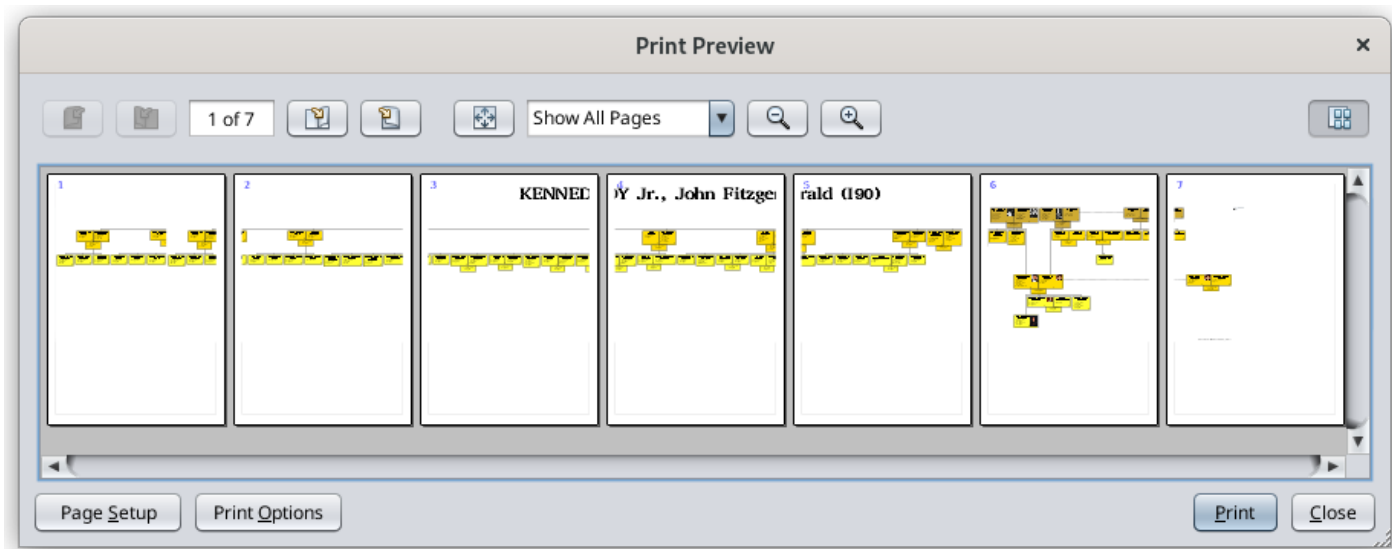
# Impresión de la vista actual

Imprime la vista seleccionada. Se abrirá una ventana de vista previa.

Se pueden imprimir la mayoría de las vistas, incluida la **vista del Árbol Dinámico**, las ventanas de Salida del Informe y los Editores



Si el contenido a imprimir es más ancho que una sola página, **la impresión se puede hacer en varias páginas**, es decir, la imagen se recorta en varias páginas yuxtapuestas. Esto es muy conveniente cuando se **imprime el Árbol Dinámico** o el **Árbol Multigeneracional Ascendente y Descendente** para colocarlo en una pared.



Revision #6

Created 14 July 2021 08:49:05 by frederic

Updated 9 May 2025 06:57:09 by jordi